

HOW TO APPLY FOR "PERMESSO DI SOGGIORNO" (Residency Permit)







- Prepare the envelope (YELLOW KIT) that you can collect from the Post Office: enclose required documents, application form (MODULO 1) and payment slip – duly filled in as instructed;
- 2. Hand in the envelope at the post office and pay for the relevant fees: you must apply within 8 days from your arrival in Italy;
- **3.** Meet the police officer at the *Questura/Commissariato* (police station), about 2-4 months after submitting your application;
- **4. Collect** your *Permesso di soggiorno* card (PSE) at the police station after about 1 month;
- 5. Submit a copy of your Residency Permit card to Cattolica.





Step 1: prepare the kit

REQUIRED DOCUMENTS

- ✓ Photocopy in black/white of **passport** a copy of <u>every</u> page of your passport
- Photocopy of visa documentation and of any letter issued / stamped by the Consulate
- ✓ Photocopy of Cattolica admission letter
- ✓ Photocopy of health insurance cover
- ✓ A revenue stamp of €16 (MARCA DA BOLLO): buy it at any Tobacconist shop



How to buy the W.A.I. health insurance

- 1. Go to the website <u>https://www.waitaly.net/en/pacchetti-welcome/cittadino-extra-ue-richiedente-permesso-di-soggiorno/</u>
- 2. Select "Become a member" and follow the instructions to create an account.
- 3. Select a method of payment:
 - by credit card or Paypal: suggested option;
 - by bank transfer: risky! Lengthy international transfers.
- When W.A.I. gets the payment, the agreement will be available in your <u>Personal</u> <u>area</u> for the download. Print the pdf and submit it together with your request for the Residency Permit.





How to fill in Modulo 1



WRITE IN BLOCK CAPITAL LETTERS USING A BLACK PEN





Modulo 1 – page 1

MINISTERO DELL'INTERNO I Signor Questore di: PIACENZA 13187472991-6 PC (Sigla Provincia)(b) 1. SCRIVERE IN STAMPATELLO CON PENNA NERA MARCA DA BOLLO €16.00 MOD 209 MODULO 1 2. SEZIONE 1 - DATI DELLA RICHIESTA 3. COGNOME (a) 4. NOME 5. PROVINCIA DI DOMICILIO^(b) 6. COMUNE DI DOMICILIO PIACENZA 7 RICHIEDE II -13. DEL/DELLA Х 8. RILASCIO (C 14. PERMESSO DI SOGGIORNO (C) 15. CARTA DI SOGGIORNO (C) 9. RINNOVO(C 10 AGGIORNAMENTO 24 16. CODICE TIPOLOGIA PERMESSO 11. DUPLICATO (C) CARTA DI SOGGIORNO IN RICHIESTA (d) 12. CONVERSIONE (C) 17. AGGIORNAMENTO FOTO CARTA SOGGIORNO STRANIERI (C) 18. NUMERO PERMESSO / CARTA DI SOGGIORNO IN POSSESSO O DI RIFFRIMENTO(0) 19. CODICE TIPOLOGIA CARTA/PERMESSO DI SOGGIORNO IN POSSESSO O DI RIFERIMENTO^(d) 20. DATA DI SCADENZA DEL PERMESSO 21. SEZIONE 2 - DATI SULL'ISTANZA COMPILATA (f 23. MODULO 1 22. INDICARE QUALI MODULI SONO STATI COMPILATI 24 MODULO 2 01 25. INDICARE IL NUMERO TOTALE DI FOGLI (9) 26 INDICARE IL NUMERO DICHIARATO DI FIGULA CARICO (h) 27. CHIUNQUE RILASCIA DICHIARAZIONI MENDACI, FORMA ATTI FALSI O NE FA USO NEI CASI PREVISTI DAL DPR 28 DICEMBRE 200 N. 445, E' PUNITO AI SENSI DEL CODICE PENALE E DELLE NORME IN MATERIA DI IMMIGRAZIONE 28. DAT/ 29. FIRMA Mod. 209 Modulo 1 - Pagina - 1 di 8

Indicate the Province of the town where you live Apply your Marca da bollo (duty stamp) here

- 3. LAST NAME(s) as on passport
- 4. FIRST NAME(s) as on passport

25. TOTAL AMOUNT OF SHEETS COMPLETED (including all copies: 'FORM 1' of 8 pages + total number of papers in the envelope)

- 26. NUMBER of DEPENDENT CHILDREN
- 28. APPLICATION DATE

29. SIGNATURE





Modulo 1 – page 2

-	MOD. 209 MODULO 1 1. SCRIVERE IN STAMPATELLO CON PENNA NERA
	30. SEZIONE 3 - DATI ANAGRAFICI
	31. CODICE FISCALE (OVE IN POSSESSO) 32. STATO CIVILE (I) A Gender 33. SESSO (I) Date of 34. NATO/A IL (a) 99 mm aaaa Birth
Place of Birth	35. CODICE STATO NASCITA (k) 36. CODICE STATO CITTADINANZA(k) 37. RIFUGIATO (C) SI NO X 38. CITTA' DI NASCITA 97. RIFUGIATO (C) SI NO X
	39. SEZIONE 4 - DATI DOCUMENTO DI IDENTITA'
	40. PASSAPORTO (c) 41. O ALTRO TIPO DI DOCUMENTO (c) 42. SPECIFICARE ALTRO TIPO DI DOCUMENTO (I) 43. ALTRO 44. NUMERO 45. VALIDO SINO AL 99 mm aaaa Expiration Date
	46. RILASCIATO DA ^(m)
	47. SEZIONE 5 - DATI VISTO ⁽ⁿ⁾
	48. DATA DI INGRESSO IN ITALIA
	49. FRONTIERA 50. NUMERO VISTO (n) 51. TIPO VISTO (n) VISA number and
	52. INGRESSO SINGOLO (C) 53. INGRESSO MULTIPLO (C) type
	55. DURATA DEL VISTO (n) How long does your Visa last?
	56. VALIDO DAL ⁽ⁿ⁾ gg mm aaaa 57. SINO AL ⁽ⁿ⁾ gg mm aaaa

Exact date: From Day/Month/Year to Day/Month/Year Mod. 209 Modulo 1 - Pagina - 2 di 8 32. A if NOT married B if married

35. 36.Code (3 letters) of theCountry of birth andcitizenship

50. Visa Number: please omit the first digit

54. Reason for entry: studio or anything else written on your visa





				847			1318	472993-8
MOD. 209 MODULO 1		1. SCRIVERE IN ST		6578	ANERA			
58. SEZIONE 6 - F	ICHIESTA RINNOV	O TITOLO / DOC	UMENTO D	VIAGGIO	>			
	IO PER STRANIERO ^(C)		D. TITOLO DI	VIAGGIO PE	R APOLIDE	(c)		
62. PERIODO PER IL	QUALE SI CHIEDE IL R	UNNOVO (0)		2	63. 1 ANNO	(c)	64.	ANNI (c)
65. SEZIONE 7 - F	ECAPITO IN ITALI	A DEL RICHIEDE	NTE					1
66. PROVINCIA ^(b) 67. COMUNE	PC							
PIACE 68. INDIRIZZO								
	וחחח	וחחח			וחח			nnn
nnnn	innnn		inn	THE	inni		INNE	nnn
69. NUMERO CIVICO					ا است است ا	and hand have	f hand hand hand	
70. SCALA		71. INTERN				72.0		
73. INDIRIZZO E-MAI	(FACOLTATIVO) (P)							
		יוווער						
74. TELEFONO FISSO	IN ITALIA (FACOLTAT	TVO) (P)						
75. TELEFONO CELL	ULARE IN ITALIA (FAC	OLTATIVO) (P)						
76. SEZIONE 8 + F	ECAPITO PER EV	ENTUALI COMUI	ICAZIONI	(P)				
77. PRESSO (*)								
							ULL	
78. PROVINCIA(b)								
	ההחח	חחחה	כורר		וחח		חחח	
80. INDIRIZZO								
81. NUMERO CIVICO	numero		_					
62. SCALA		83. INTERNO			1	84. C		

Modulo 1 – page 3

68. YOUR ADDRESS in Piacenza (street name)
69. HOUSE NUMBER/LETTER (if applicable)
72. ZIP CODE
73. E-MAIL ADDRESS (optional)
74. ITALIAN LANDLINE NUMBER (optional)
75. ITALIAN MOBILE NUMBER (optional)

SECTION 8 (from 76 to 84) To be filled in ONLY if you still have temporary accommodation in Piacenza –you can ask to have letters addressed to you sent to Cattolica Uni:

77. UNIVERSITA CATTOLICA DEL SACRO CUORE – UFFICIO INTERNAZIONALE
78. PC
79. PIACENZA
80. VIA EMILIA PARMENSE
81. 84
84. 29122







Hand in the payment slip to the post officer. You will be given one part back, duly stamped, as the receipt for your payment.

	CONTI CORRENTI POSTALI - Ricevuta di Accredit	to BancoPosta
MINISTERO DELL'ECONOMIA E DELLE FINANZE	No. of Concession, Name	
€ ^{sul} c/c n. 67422402	€ sul C/C n. 67422402	
	T D 674 INTESTATO A: importo in lettere	ANTAEUROEQUARANTASEI
Interest SETTANTAEUROEQUARANTASEI	MEF DIP.TO DEL TESOR PERMESSO SOGG.NO ELE	O VERS. DOVUTO RILASCIO
PERMESSO SOGG.NO ELETT.CO		
eseguito da NAME LASTNAME	60000000050153989	Importo per il rilascio del permesso di soggiorno elettronico
residente in viaFOLL ADDRESS III PIACEINZA		ESEGUITO DA
		NAME LAST NAME
CAAABRTUPZ		
CAUSALE: Importo per il rilascio		FULLADDRESS in PIACENZA
del permesso di soggiorno elettronico		
		ZIP CODE PIACENZA
BOLLO DELL'UFF. POSTALE	BOLLO DELL'UFF. POSTALE codice cliente	IMPORTANTE: NON SCRIVERE NELLA ZONA SOTTOSTANTE importo in euro numero conto td
AVVERTENZE II Bolletino dove essere comple in ogni sas parte (con inchistor nero o bit) en vere recare abrasion, correction i consoltature. causale e doblgatoria per i versameti a favo elle Pubbliche Amministrazioni. Le informazi	<<0.00000000000153989>	000067422402< 674>
	MINISTERO DELL'ECONOMIA E DELLE FINANZE CONCEIBAN CON	MINISTERO DELL'ECONOMIA E DELLE FINANZE





Step 2: submit the kit

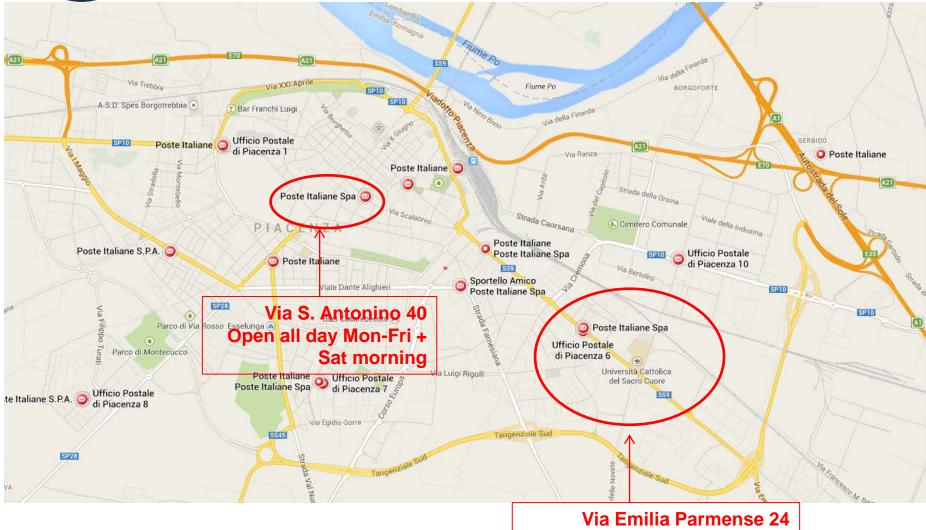


- Show your passport and hand in the envelope (do not seal it! The post officer will check all the documents)
- ✓ PAY a total amount of € 101,96 (€30 to the post office + €70,46 electronic Residency Permit+ €1,50 tax)
- ✓ The post officer will give you:
 - the RECEIPT of your application (very important! Carry it with you at all times together with your passport and make additional copies!)
 - ✓ an appointment letter indicating the date and time when you should go to the police station (very important! Make additional copies!)





Step 2: submit the kit



Open Mon-Sat mornings





Step 3: meet the police

The police will take your fingerprints.

Bring with you:

- Passport
- 4 identical passport-size pictures
- Payment receipt
- Appointment letter issued by the Post Office
- Original health insurance contract
- Original copy of all documents enclosed in your application
- Proof of accommodation and economic means



Step 4: collect your Residency Permit card

If the application is approved, you can check the progress here: <u>http://questure.poliziadistato.it/stranieri/</u>

Your Permesso should be ready to be collected approximately one month after the appointment. If you do not receive any message from the police, come to our office to check the status of your application.





Step 5: Send a copy of your PSE


Submit a copy of your Permesso di Soggiorno to Università Cattolica:

- Students enrolled in a Bachelor's or a Master of Science degree: Polo Studenti gestione.carriera.studenti-pc@unicatt.it
- ✓ <u>Students enrolled in an international programme:</u> Cattolica International <u>ucsc.international-pc@unicatt.it</u>



About the Residency Permit

- The duration of your Residency Permit cannot be longer than the duration of your Visa.
- You cannot apply for a Residency Permit for longer than 1 Year (Type D or Study). It means that, if you are staying in Italy more than 1 year, you will have to renew it at least once.







If you wish to open a bank account, rent an apartment, purchase a monthly bus ticket or be vaccinated in Italy, you will need a

CODICE FISCALE.

 It is a unique number of identification for tax purposes, issued free of charge by the Embassy - if you are still in your home Country - or by Agenzia delle Entrate once you have arrived in Italy - upon presentation of the following:

•a valid identity document

•a copy of your study Visa and Residency permit (or receipt of application for the residency permit) if you are not an E.U. student

•Acceptance Letter/Student Card



Agenzia delle Entrate

Piacenza, Via Modonesi, 16

Tel. +39 0523 601 211

dp.piacenza.uptpiacenza@agenziaentrate.it





You will need to book an **APPOINTMENT:** <u>https://www.agenziaentrate.gov.it/portale/prenota-un-appuntamento</u>

- OPTION 1: Web ticket (from 6am, book one of the limited available appointments for the same day in PIACENZA or a nearby town): https://www1.agenziaentrate.gov.it/servizi/ecol/prenotazionionline.htm? step_index=1&last_step=0&reset_session=1
- **OPTION 2:** Book an appointment for a date of your choice in PIACENZA or a nearby town of your choice: https://prenotazioneweb.agenziaentrate.gov.it/PrenotazioneWeb/prenotazione.action

 \rightarrow For option 2, follow the steps described in the next slides.





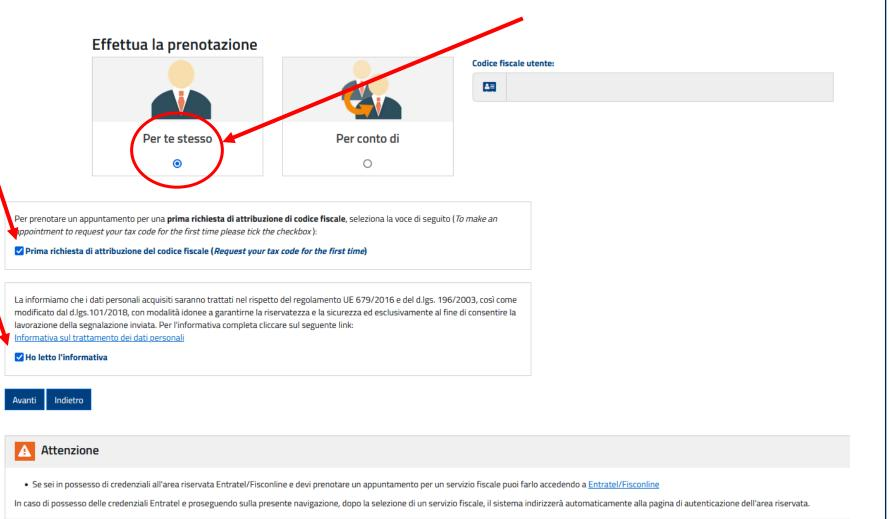




genzia delle Entrate - Prenotaz $ imes$	+				- 0 >
ightarrow C C	O A https://prenotazioneweb.agenziaentrate.	gov.it/PrenotazioneWeb/prenotazione.action		☆	∞ 🛃 💷
nporta segnalibri 🗕 Come inizia	iare 🕙 Portale Iscrizioni 🕒 IIS FALL 2021 - IIS 2020 🏄 Infin	ty Zucchetti 🛛 💩 Nomination procedur 🚯 How to fill in your a	op 🐫 Guida ECTS db Decreto Rettorale d VPI 🕀 Validazione.	Account P 💿 IIS SPRING 2021 🔂 SINS 🕚 Health&Safety	r - landi
Minist	tero dell'Economia e delle finanze			ITA ENG	DEU
			Prenota appuntamento	A Accesso ai servizi Contatti e assistenza Trova	l'ufficio
7	genzia			Seguici su: f 🎔 in 🖸	
	genzia Intrate				
				Cerca	Q
Cittadi	ini 🔻 Imprese 🔻 Professionisti 🔻	Intermediari 👻 Enti e PA 👻 L'Agenzia	 I nostri uffici 	Area rise	ervata
		5			
		Prenotazione	Disdetta		









lvanti



Codice Fiscale

O A https://prenotazioneweb.agenziaentrate.gov.it/PrenotazioneWeb/prenotazioneCFlservizioCF.action

iome iniziare 👲 Portale Iscrizioni 😮 IIS FALL 2021 - IIS 2020... 🍫 Infinity Zucchetti 🕚 Nomination procedur... 🕚 How to fill in your app... 🛴 Guida ECTS 🕚 Decreto Rettorale 🕚 VPI 🕀 Validazione Account P... 😮 IIS SPRING 2021 🔃 🖏 SINS 🔕 Hee

Hai scelto di prenotare un appuntamento per prima richiesta di attribuzione di codice fiscale (CODICE FISCALE, TESSERA SANITARIA).

Se la scelta effettuata è corretta, inserisci i dati anagrafici e le informazioni di contatto per proseguire con la prenotazione, altrimenti torna indietro per inserire il codice fiscale utente e a seguire selezionare il servizio che si vuole prenotare.

Nel caso in cui il servizio prenotato non corrispondesse a quello richiesto non è assicurata l'erogazione.

Dati	anagrafici		
Cogr	iome*:		
٩	mario		
Nom	e*:		
0	rossi		
C	ellulare:		
	S 3331112233		
E	-mail:		
	mario.rossi@gmail.com		





CODICE FISCALE, TESSERA SANITARIA, PARTITA IVA - VARIAZIONI

Inserire il luogo dove si vuole prenotare

Piacenza (PC)

Attenzione: se nella mappa non visualizzi la bandierina in corrispondenza dell'ufficio desiderato significa che il servizio non è attivo







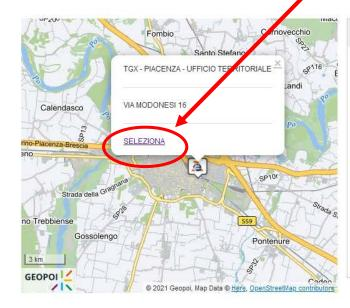
CODICE FISCALE, TESSERA SANITARIA, PARTITA IVA - VARIAZIONI

Inserire il luogo dove si vuole prenotare



🗶 Cancella

Attenzione: se nella mappa non visualizzi la bandierina in corrispondenza dell'ufficio desiderato significa che il servizio non è attivo



Abruzzo	~	
Alto Adige	~	
Basilicata	~	
Calabria	~	
Campania	*	
Emilia Romagna	~	
Friuli Venezia Giulia	~	
azio	~	





SCELTA SERVIZIO	SCELTA UFFICIO	SCELTA DATA/ORA	RECAPITO UTENTE	RIEPILOGO DATI
		•	Click on the fi	
	E, TESSERA SANITARIA, PARTITA IVA - VARIAZIONI FICIO TERRITORIALE		then on SCE	
Seleziona d	ata e ora dell'appuntamento		L'ORA (choos	se a time)
Legenda Giorno non disponibile Giorno disponibile	Scegli data O Gennaio 2022 Lu Ma Me Gi Gi 3 4 5 6 10 11 12 1 17 18 19 20 24 25 26 27 31 31 31 31	Ora Ve 3 Do 1 2 7 8 9 14 15 16 21 22 23 28 29 30	ri disponibili	





