

# HOW TO APPLY FOR "PERMESSO DI SOGGIORNO" (Residency Permit)







- Prepare the envelope (YELLOW KIT) that you can collect from the Post Office: enclose required documents, application form (MODULO 1) and payment slip – duly filled in as instructed;
- 2. Hand in the envelope at the post office and pay for the relevant fees: you must apply within 8 days from your arrival in Italy;
- **3.** Meet the police officer at the *Questura/Commissariato* (police station), about 2-4 months after submitting your application;
- **4. Collect** your *Permesso di soggiorno* card (PSE) at the police station after about 1 month;
- 5. Submit a copy of your Residency Permit card to Cattolica.





## Step 1: prepare the kit

#### **REQUIRED DOCUMENTS**

- ✓ Photocopy in black/white of **passport** a copy of <u>every</u> page of your passport
- Photocopy of visa documentation and of any letter issued / stamped by the Consulate
- ✓ Photocopy of Cattolica admission letter
- ✓ Photocopy of health insurance cover
- ✓ A revenue stamp of €16 (MARCA DA BOLLO): buy it at any Tobacconist shop



# How to buy the W.A.I. health insurance

- 1. Go to the website <u>https://www.waitaly.net/en/pacchetti-welcome/cittadino-extra-ue-richiedente-permesso-di-soggiorno/</u>
- 2. Select "Become a member" and follow the instructions to create an account.
- 3. Select a method of payment:
  - by credit card or Paypal: suggested option;
  - by bank transfer: risky! Lengthy international transfers.
- 4. When W.A.I. gets the payment, the agreement will be available in your <u>Personal</u> <u>area</u> for the download. Print the pdf and submit it together with your request for the Residency Permit.





#### How to fill in Modulo 1



WRITE IN BLOCK CAPITAL LETTERS USING A BLACK PEN





# Modulo 1 – page 1

MINISTERO DELL'INTERNO Signor Questore di: PIACENZA 13187472991-6 (Sigla Provincia)<sup>(b)</sup> 1. SCRIVERE IN STAMPATELLO CON PENNA NERA MARCA DA BOLLO €16,00 MOD. 209 MODULO 1 2. SEZIONE 1 - DATI DELLA RICHIESTA 3. COGNOME (a) 4 NOME PC 5. PROVINCIA DI DOMICILIO (b) 6. COMUNE DI DOMICILIO PIACENZA 7. RICHIEDE IL: 13 DEL/DELLA Х 8 RILASCIO (C 14. PERMESSO DI SOGGIORNO (C) 15. CARTA DI SOGGIORNO (C) 9. RINNOVO(C 10. AGGIORNAMENTO (C 24 16. CODICE TIPOLOGIA PERMESSO 11. DUPLICATO (C ARTA DI SOGGIORNO IN RICHIESTA (d) 12. CONVERSIONE (C 17. AGGIORNAMENTO FOTO CARTA SOGGIORNO STRANIERI (C) 18. NUMERO PERMESSO / CARTA DI SOGGIORNO IN POSSESSO O D RIFERIMENTO (0) 19. CODICE TIPOLOGIA CARTA/PERMESSO DI SOGGIORNO IN POSSESSO O DI RIFERIMENTO (d) 20. DATA DI SCADENZA DEL PERMESSO 21. SEZIONE 2 - DATI SULL'ISTANZA COMPILATA (f 23. MODULO 1 01 22. INDICARE QUALI MODULI SONO STATI COMPILATI 24. MODULO 2 25. INDICARE IL NUMERO TOTALE DI FOGLI (9) 26. INDICARE IL NUMERO DICHIARATO DI FIGLI A CARICO (h) 27. CHIUNQUE RILASCIA DICHIARAZIONI MENDACI, FORMA ATTI FALSI O NE FA USO NEI CASI PREVISTI DAL DPR 28 DICEMBRE 2001 N.445, E' PUNITO AI SENSI DEL CODICE PENALE E DELLE NORME IN MATERIA DI IMMIGRAZIONE 28 DAT 29. FIRMA Mod. 209 Modulo 1 - Pagina - 1 di 8

Indicate the Province of the town where you live Apply your Marca da bollo (duty stamp) here

- 3. LAST NAME(s) as on passport
- 4. FIRST NAME(s) as on passport

25. TOTAL AMOUNT OF SHEETS COMPLETED (including all copies: 'FORM 1' of 8 pages + total number of papers in the envelope)

- 26. NUMBER of DEPENDENT CHILDREN
- 28. APPLICATION DATE

#### 29. SIGNATURE





## Modulo 1 – page 2

-	MOD. 209 MODULO 1 1. SCRIVERE IN STAMPATELLO CON PENNA NERA
	30. SEZIONE 3 - DATI ANAGRAFICI
	31. CODICE FISCALE (OVE IN POSSESSO) 32. STATO CIVILE (I) A Gender 33. SESSO (I) Date of 34. NATO/A IL (a) 99 mm aaaa Birth
Place of Birth	35. CODICE STATO NASCITA (k) 36. CODICE STATO CITTADINANZA(k) 37. RIFUGIATO (C) SI NO X 38. CITTA' DI NASCITA 97. RIFUGIATO (C) SI NO X
	39. SEZIONE 4 - DATI DOCUMENTO DI IDENTITA'
	40. PASSAPORTO (c) 41. O ALTRO TIPO DI DOCUMENTO (c) 42. SPECIFICARE ALTRO TIPO DI DOCUMENTO (I) 43. ALTRO 44. NUMERO 45. VALIDO SINO AL 99 mm aaaa Expiration Date
	46. RILASCIATO DA <sup>(m)</sup>
	47. SEZIONE 5 - DATI VISTO <sup>(n)</sup>
	48. DATA DI INGRESSO IN ITALIA
	49. FRONTIERA 50. NUMERO VISTO (n) 51. TIPO VISTO (n) VISA number and
	52. INGRESSO SINGOLO (C) 53. INGRESSO MULTIPLO (C) type
	55. DURATA DEL VISTO (n) How long does your Visa last?
	56. VALIDO DAL <sup>(n)</sup> gg mm aaaa 57. SINO AL <sup>(n)</sup> gg mm aaaa

Exact date: From Day/Month/Year to Day/Month/Year Mod. 209 Modulo 1 - Pagina - 2 di 8 32. A if NOT married B if married

35. 36.Code (3 letters) of theCountry of birth andcitizenship

50. Visa Number: please omit the first digit

54. Reason for entry: studio or anything else written on your visa





			13187472993-8
MOD. 209 MODULO 1	1. SCRIVERE IN	INNESTERO DELL'INTERNO	
58. SEZIONE 6 - I	ICHIESTA RINNOVO TITOLO / D	OCUMENTO DI VIAGGIO	
59. TITOLO DI VIAGO		60. TITOLO DI VIAGGIO PER APOLIDE (C)	
61. DOCUMENTO DI	/IAGGIO PER RIFUGIATO (C)		
62. PERIODO PER IL	QUALE SI CHIEDE IL RINNOVO <sup>(0)</sup>	63. 1 ANNO(C)	64. 2 ANNI (C)
65. SEZIONE 7 - I	ECAPITO IN ITALIA DEL RICHIE	DENTE	
	PC		
66. PROVINCIA <sup>(b)</sup> 67. COMUNE			
PIACE	NZA		
68. INDIRIZZO			
69. NUMERO CIVICO			
	חחח	ttera	
70. SCALA	71. INTE		2. CAP
73. INDIRIZZO E-MAI	. (FACOLTATIVO) (P)		
74. TELEFONO FISS	IN ITALIA (FACOLTATIVO) (P)		
75. TELEFONO CELL	ULARE IN ITALIA (FACOLTATIVO) (p)		
76. SEZIONE 8 + I	ECAPITO PER EVENTUALI CON	IUNICAZIONI (9)	
77. PRESSO (r)			/
78. PROVINCIA(b)		/	and hand hand
79. COMUNE			
80. INDIRIZZO			
81. NUMERO CIVICO		ttora	
82. SCALA	83. INTE		

# Modulo 1 – page 3

68. YOUR ADDRESS in Piacenza (street name)
69. HOUSE NUMBER/LETTER (if applicable)
72. ZIP CODE
73. E-MAIL ADDRESS (optional)
74. ITALIAN LANDLINE NUMBER (optional)
75. ITALIAN MOBILE NUMBER (optional)

SECTION 8 (from 76 to 84) To be filled in ONLY if you still have temporary accommodation in Piacenza –you can ask to have letters addressed to you sent to Cattolica Uni:

77. UNIVERSITA CATTOLICA DEL SACRO CUORE – UFFICIO INTERNAZIONALE
78. PC
79. PIACENZA
80. VIA EMILIA PARMENSE
81. 84
84. 29122







#### Hand in the payment slip to the post officer. You will be given one part back, duly stamped, as the receipt for your payment.

CONTI CORRENTI POSTALI - Attestazione di Versamento BancoPosta		CONTI CORRENTI POSTALI - Ricevuta di Accredit	o Banco <b>Posta</b>
MINISTERO DELL'ECONOMIA E DELLE FINANZE	MINISTERO DELL'ECONOMIA E DELLE FINANZE		
"€ <sup>sl</sup> c/cn. 67422402	€ <sup>sul</sup> ⊂/C n. 67422402	€ sul C/C n. 67422402	di Euro
	CODICE IBAN EURO 70,46	T D 674 INTESTATO A: importo in lettere	ANTAEUROEQUARANTASEI
Interent SETTA NTA EUROEQUARANTASE I	In LATER ANTAEUROEQUARANTASEI	MEF DIP.TO DEL TESOR PERMESSO SOGG.NO ELET	O VERS. DOVUTO RILASCIO
PERMESSO SOGG.NO ELETT.CO	PERMESSO SOGG.NO ELETT.CO		CAUSALE
eseguito daNAME LASTNAME	eseguito daNAME_LASTNAME	(00000000000000000000000000000000000000	Importo per il rilascio del permesso di soggiorno elettronico
residente in viaFULL ADDRESS in PIACENZA	residente in viaFULL ADDRESS in PIACENZA	60000000050153989	
CAAABR7UP2	CAAABR7UP2		
CAUSALE: Importo per il rilascio del permesso di soggiorno elettronico	CAUSALE: Importo per il rilascio del permesso di soggiorno elettronico		
BOLID DELIVIFF. POSTALE	BOLIO DELITUFF, NOSFALE	BOLLO DELL'UFF. POSTALE codice cliente	ZIP CODE PIACENZA SOTIOSTANTE IMPORTANTE: NON SCRIVERE NELLA ZONA SOTIOSTANTE Importante: NON SCRIVERE NELLA ZONA SOTIOSTANTE Interes conto
CAAABR7UP2	AVVGTTENZE II Existenti dere essere compilato in opp sas parties (ico inclusion inverse ablus in om dere incense abraisen, correctation is anverse delle Patricine arministration i anverse delle Patricine arministrationi. Le informazioni ciescuna delle parti ei cui si compone il boliettino.	<60000000050153989>	000067422402< 674>





Step 2: submit the kit

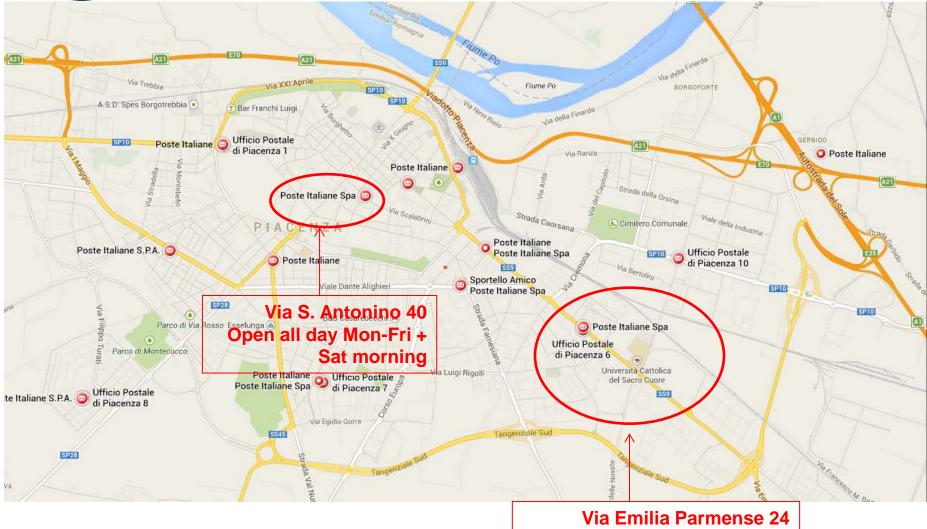


- Show your passport and hand in the envelope (do not seal it! The post officer will check all the documents)
- ✓ PAY a total amount of € 101,96 (€30 to the post office + €70,46 electronic Residency Permit+ €1,50 tax)
- ✓ The post officer will give you:
  - the RECEIPT of your application (very important! Carry it with you at all times together with your passport and make additional copies!)
  - ✓ an appointment letter indicating the date and time when you should go to the police station (very important! Make additional copies!)





#### Step 2: submit the kit



**Open Mon-Sat mornings** 





### **Step 3: meet the police**

The police will take your fingerprints.

Bring with you:

- Passport
- 4 identical passport-size pictures
- Payment receipt
- Appointment letter issued by the Post Office
- Original health insurance contract
- Original copy of all documents enclosed in your application
- Proof of accommodation and economic means



#### Step 4: collect your Residency Permit card

If the application is approved, you can check the progress here: <u>http://questure.poliziadistato.it/stranieri/</u>

Your Permesso should be ready to be collected approximately one month after the appointment. If you do not receive any message from the police, come to our office to check the status of your application.





Step 5: Send a copy of your PSE


Submit a copy of your Permesso di Soggiorno to Università Cattolica:

- Students enrolled in a Bachelor's or a Master of Science degree: Polo Studenti gestione.carriera.studenti-pc@unicatt.it
- ✓ <u>Students enrolled in an international programme:</u> Cattolica International <u>ucsc.international-pc@unicatt.it</u>



### **About the Residency Permit**

- The duration of your Residency Permit cannot be longer than the duration of your Visa.
- You cannot apply for a Residency Permit for longer than 1 Year (Type D or Study). It means that, if you are staying in Italy more than 1 year, you will have to renew it at least once.







If you wish to open a bank account, rent an apartment, purchase a monthly bus ticket or be vaccinated in Italy, you will need a

# CODICE FISCALE.

 It is a unique number of identification for tax purposes, issued free of charge by the Embassy - if you are still in your home Country - or by Agenzia delle Entrate once you have arrived in Italy - upon presentation of the following:

•a valid identity document

•a copy of your study Visa and Residency permit (or receipt of application for the residency permit) if you are not an E.U. student

•Acceptance Letter/Student Card



#### Agenzia delle Entrate

Piacenza, Via Modonesi, 16

Tel. +39 0523 601 211

dp.piacenza.uptpiacenza@agenziaentrate.it





You will need to book an **APPOINTMENT:** <u>https://www.agenziaentrate.gov.it/portale/prenota-un-appuntamento</u>

- OPTION 1: Web ticket (from 6am, book one of the limited available appointments for the same day in PIACENZA or a nearby town): https://www1.agenziaentrate.gov.it/servizi/ecol/prenotazionionline.htm? step\_index=1&last\_step=0&reset\_session=1
- **OPTION 2:** Book an appointment for a date of your choice in PIACENZA or a nearby town of your choice: https://prenotazioneweb.agenziaentrate.gov.it/PrenotazioneWeb/prenotazione.action

 $\rightarrow$  For option 2, follow the steps described in the next slides.





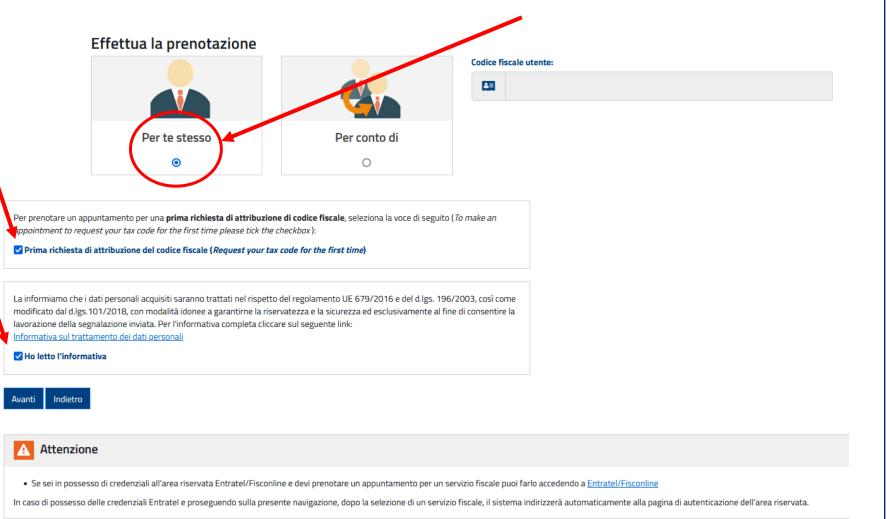




genzia delle Entrate - Prenotaz $ imes$	+					- 0
$\rightarrow$ C $\widehat{\omega}$	A https://prenotazioneweb.agenziaentrate.	ov.it/PrenotazioneWeb/prenotazione.action			☆	
mporta segnalibri 🐞 Come iniz	iziare 🛭 👲 Portale Iscrizioni   🕒 IIS FALL 2021 - IIS 2020 🍫 Infin	y Zucchetti 🔞 Nomination procedur 🕚 How to fill in your app	🐫 Guida ECTS 🕚 Decreto Rettorale 🕚 VPI 💮 Validazione	Account P 🔘 IIS SPRING 2021 🔯 SINS 🔮	Health&Safety - landi	
Minis	stero dell'Economia e delle finanze				TA ENG DEU	
			Prenota appuntamento	Accesso ai servizi Contatti e assiste	nza Trova l'ufficio	
-						
	genzia Intrate			Seguici su:		
				Cerca	Q	
Cittad	dini 🔻 Imprese 👻 Professionisti 👻	Intermediari 🝷 Enti e PA 🝷 L'Agenzia 🝷	l nostri uffici		🔒 Area riservata	
		Prenotazione	Disdetta			
9	genzia		ACCEDI			









Avanti



#### **Codice Fiscale**

O A https://prenotazioneweb.agenziaentrate.gov.it/PrenotazioneWeb/prenotazioneCFlservizioCF.action

iome iniziare 👲 Portale Iscrizioni 😮 IIS FALL 2021 - IIS 2020... 🍫 Infinity Zucchetti 🕚 Nomination procedur... 🕚 How to fill in your app... 🛴 Guida ECTS 🕚 Decreto Rettorale 🕚 VPI 🕀 Validazione Account P... 😮 IIS SPRING 2021 🔃 🖏 SINS 🔕 Hee

Hai scelto di prenotare un appuntamento per prima richiesta di attribuzione di codice fiscale (CODICE FISCALE, TESSERA SANITARIA).

Se la scelta effettuata è corretta, inserisci i dati anagrafici e le informazioni di contatto per proseguire con la prenotazione, altrimenti torna indietro per inserire il codice fiscale utente e a seguire selezionare il servizio che si vuole prenotare.

Nel caso in cui il servizio prenotato non corrispondesse a quello richiesto non è assicurata l'erogazione.

Datia	anagrafici		
Cogn	ome*:		
۹	mario		
Nom	e*:		
0	rossi		
C	t. ellulare:		
	• 3331112233		
	mario.rossi@gmail.com		



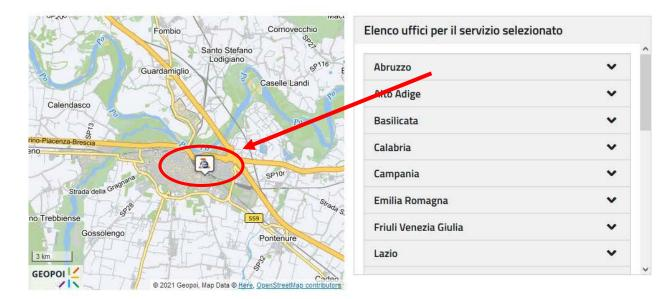


CODICE FISCALE, TESSERA SANITARIA, PARTITA IVA - VARIAZIONI

#### Inserire il luogo dove si vuole prenotare

Piacenza (PC) t Cancella

Attenzione: se nella mappa non visualizzi la bandierina in corrispondenza dell'ufficio desiderato significa che il servizio non è attivo



Indietro





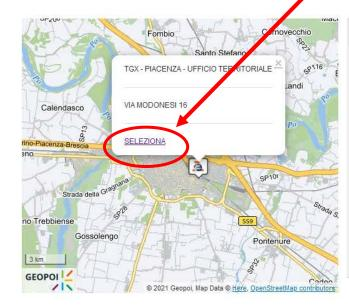
CODICE FISCALE, TESSERA SANITARIA, PARTITA IVA - VARIAZIONI

#### Inserire il luogo dove si vuole prenotare



🗙 Cancella

Attenzione: se nella mappa non visualizzi la bandierina in corrispondenza dell'ufficio desiderato significa che il servizio non è attivo



Abruzzo	~	
Alto Adige	~	
Basilicata	~	
Calabria	~	
Campania	*	
Emilia Romagna	~	
Friuli Venezia Giulia	~	
Lazio	~	





SCELTA SERVIZIO	SCELTA UFFICIO	SCELTA DATA/ORA	C RECAPITO UTENTE	RIEPILOGO DATI
		•	Click on the fi	
	E, TESSERA SANITARIA, PARTITA IVA - VARIAZIONI FICIO TERRITORIALE		then on SCE	
Seleziona da	ita e ora dell'appuntamento		L'ORA (choos	se a time)
Legenda Giorno non disponibile Giorno disponibile	Scegli data	Ora Ve st Do 1 2 7 8 99 14 15 16 21 22 23 28 29 30	ri disponibili	





