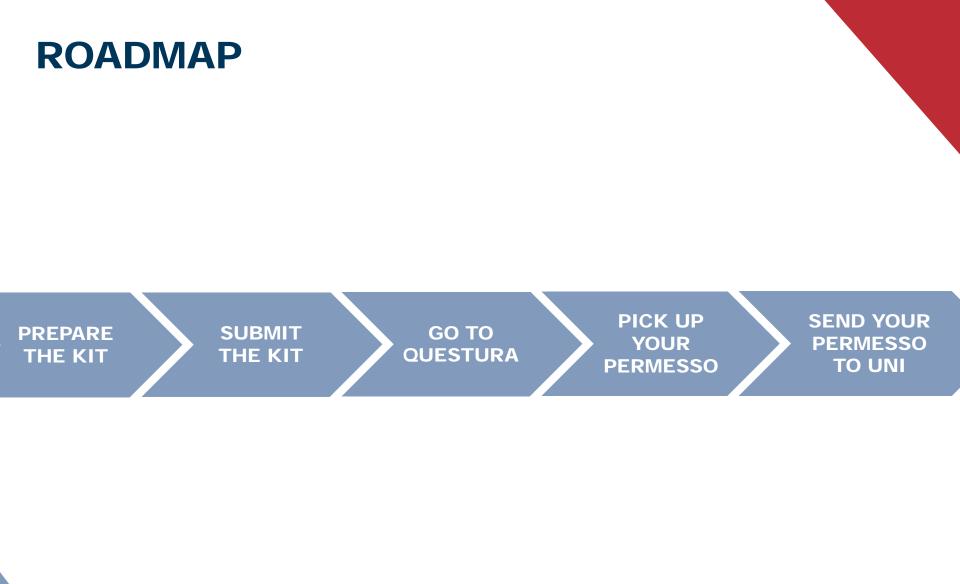


HOW TO APPLY FOR PERMIT OF STAY (PERMESSO DI SOGGIORNO)





Modulo 1 Page 1

Al Signor Questore di:(Sigla Provincia) ^(b)	1. SCRIVERE IN STAMPATELLO CON PENNA NEI	
MOD. 209 MODULO 1 2. SEZIONE 1 - DATI DELLA RIC	Alteren de Termine Alteren de Termine Alteren de Termine Salte Facer Salte Face	residen + code
3. COGNOME (a)		provinc
SURNAME		
5. PROVINCIA DI DOMICILIO (b) MI		
MILANO		
	ے لیے لیے لیے لیے لیے لیے لیے لیے ل	ے لیے لیے لیے لیے لیے لیے لیے لیے لیے
7. RICHIEDE IL: 8. RILASCIO ^(c) 9. RINNOVO ^(c)	13. DEL/DELLA: 14. PERMESSO DI SOGGIO 15. CARTA DI SOGGIORNO	
10. AGGIORNAME 11. DUPLICATO ^(C)	ITD (c) 16. CODICE TIPOLOGIA PE CARTA DI SOGGIORNO	RMESSO IN RICHIESTA(d)
12. CONVERSIONE	(c) 17. AGGIORNAMENTO FOT	O CARTA SOGGIORNO STRANIERI (C)
18. NUMERO PERMESSO / CARTA DI SO RIFERIMENTO (°)	GGIORNO IN POSSESSO O DI	
20. DATA DI SCADENZA DEL PERMESSO	$\square \square / \square \square / \square \square \square$	
21. SEZIONE 2 - DATI SULL'ISTA!	ZA COMPILATA ^(f)	
22. INDICARE QUALI MODULI SONO ST/ 25. INDICARE IL NUMERO TOTALE DI FO		RO DICHIARATO DI FIGLI A CARICO (h)
	E PENALE E DELLE NORME IN MATERIA DI IMMIGRAZ	

PREPARE ⁻	ГНЕ
КІТ	



1. SCRIVERE IN STAMPATELLO CON PENNA NERA



MOD. 209 MODULO 1

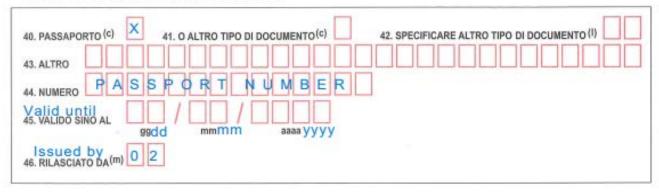
30. SEZIONE 3 - DATI ANAGRAFICI

FISCAL CODE (if you have all codice FISCALE (OVE IN POSSE	ve it)				
Civil status 32. STATO CIVILE ⁽ⁱ⁾	Gender 33. SESSO(i) F/ M	Born on 34. NATO/A IL (a)	ggdd /		aaaayyyyy
Country of birth code 35. CODICE STATO NASCITA ^(k)	Citizenship 36. CODICE STATO	CITTADINANZA ^(k)	37.	RIFUGIATO (C) SI	NOX
38. CITTA' DI NASCITA CIT	YOFBIR	TH			

32. A = unmarried B= married
35-36. Codice stato= search in the allegato 3 table
38. Città di nascita= <u>place</u> of birth as written on the passport

Modulo 1 Page 2

39. SEZIONE 4 - DATI DOCUMENTO DI IDENTITA'





Modulo 1 Page 2



Modulo 1 Page 2

Write in capital letters No special characters Use a black pen

47. SEZIONE 5 - DATI VISTO (n)

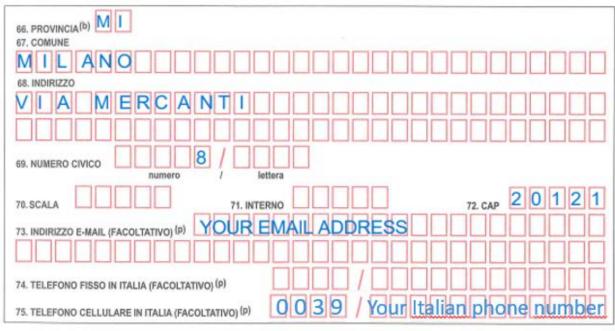
arrival date in Italy 48. DATA DI INGRESSO IN ITALIA	gg mm aaaa
49. FRONTIERA	
Visa number-no first, 0 50. NUMERO VISTO (n)	visa type 51. TIPO VISTO (n) D
52. INGŘESSO SINGOLO ^(C)	53. INGRESSO MULTIPLO (c) X
54. ANNOTAZIONI / MOTIVO DEL VIS	
Visa duration in days 55. DURATA DEL VISTO (n) valid from 56. VALIDO DAL (n) gg dd	mm mm aaaayyyyy ggdd mmmm aaaayyyyy



Modulo 1 Page 3

Write in capital letters No special characters Use a black pen

65. SEZIONE 7 - RECAPITO IN ITALIA DEL RICHIEDENTE



Students NOT residing in Milan

Modulo 1 Page 3

65. SEZIONE 7 - RECAPITO IN ITALIA DEL RICHIEDENTE	
66. PROVINCIA ^(b) Province	
67. COMUNE	
City December	
68. INDIRIZZO	
Address	
69. NUMERO CIVICO Civic number /	
numero / lettera	
70. SCALA 71. INTERNO	
73. INDIRIZZO E-MAIL (FACOLTATIVO) (P)	
74. TELEFONO FISSO IN ITALIA (FACOLTATIVO) (p)	
75. TELEFONO CELLULARE IN ITALIA (FACOLTATIVO) (P)	



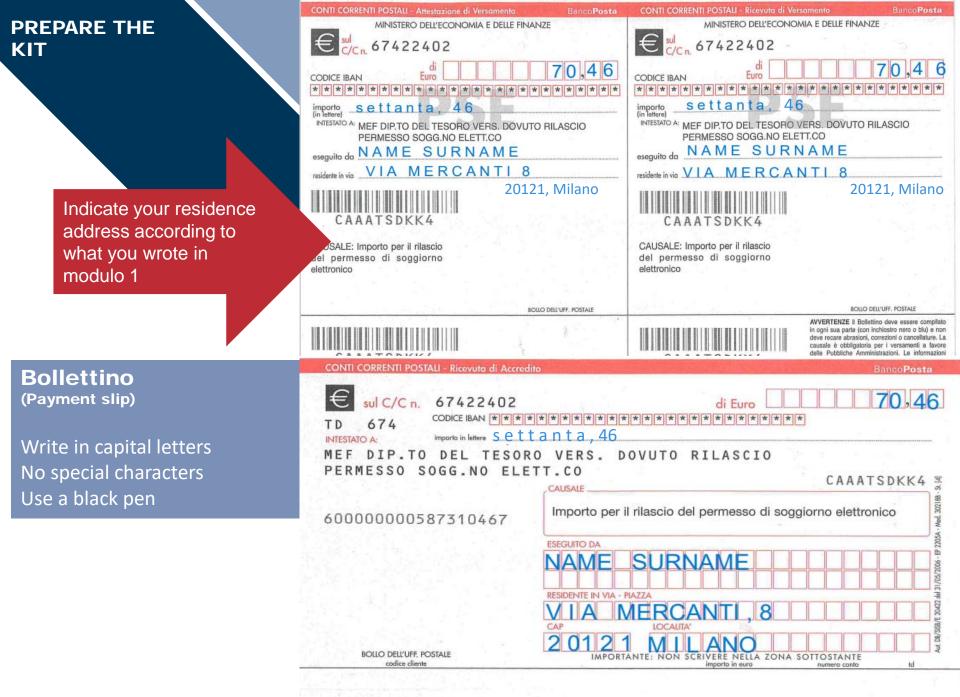
Modulo 1 Page 3

Write in capital letters No special characters Use a black pen

77. PRESSO (r) UNI CATTOLIC DEL SACRO CUORE A RELAZIONI INTERNAZIONA U FF 78. PROVINCIA^(b) 79. COMUNE MIL ANO 80. INDIRIZZO C R A C U 28/30 81. NUMERO CIVICO lettera numero 20123 82. SCALA 84. CAP 83. INTERNO Mod. 209 Modulo 1 - Pagina - 3 di 8



76. SEZIONE 8 - RECAPITO PER EVENTUALI COMUNICAZIONI (9)



<60000000587310467>

000067422402< 674>

Required documents - no originals needed

- Photocopy in black/white of **passport** only pages containing your personal data + the visa
- Summary of your pre-enrolment downloaded from Universitaly.it
 - Cattolica Admission Letter
- A €16 revenue stamp (**Marca Da Bollo**): buy it at any tabaccheria (tobacco shop)

Photocopy of health insurance coverage (at least 1 year)



Purchase a Health Insurance

Recommended Health Insurance- WAI Italy



- Select "Become a member" and follow the instructions to create an account.
- Select a method of payment:
 - by credit card or Paypal: suggested option;
 - by bank transfer: risky! Lengthy international transfers.
- When W.A.I. gets the payment, **the agreement** will be available in your Personal area for the **download**.
- Print the pdf and submit it together with your request for the permit of stay





WHAT TO DO:

- Show your passport
- Submit the envelope (do not seal it!)
- Pay a total of $\in 101,9$ ($\in 30$ to the post office + $\in 70,46$

electronic permit of stay + €1,50 tax)

SUBMIT THE KIT

SUBMIT THE KIT

WHAT YOU WILL RECEIVE:

RECEIPT OF YOUR APPLICATION

Until you receive the residence permit card this is the document proving your right to stay in Italy.



06073632957-1 PASSWORD

180000419622 USER ID

Posteitaliane



WHAT YOU WILL RECEIVE:

APPOINTMENT LETTER

It indicates the date and time you must go to Questura (Police station)

Students <u>who live in Milan</u> and indicated Via Mercanti 8 <u>as their address</u>, will be assigned this appointment location: Questura di Milano - Via Montebello n 26, (MM3 TURATI) APPONTAMENTO PER UFFICIO : Q.ra MILANO - Ufficio Immigrazione - Sportello Stu COMUNE : 20121 - MILANO INDIRIZZO : Via Montebello, 26

DATA E DRA: 14/02/2023 12:12 WHEN

TOTALE BOLLETTINI PSE PAGATI INSERITI NEL KIT: 1

MARCA DA BOLLO PRESENTE

CODICE ISTANZA : CODICE ASSICURATA:

Il servizio prevede l'accettazione, la lavorazione e l'inoltro alla Questura competente dell'istanza per il rilascio o rinnovo del PSE.

In caso di smarrimento del plico, il Richiedente avra' diritto ad un ristoro pari al suo valore quantificato in € 50,00.

Il Richiedente dichiara di aver preso visione presso questo Ufficio Postale dell'Informativa privacy ai sensi della normativa vigente, consultabile anche sul Portale Immigrazione https://www.portaleimmigrazione.it

FIRMA DEL RICHIEDENTE

Per essere sottoposto ai rilievi fotodattiloscopici. In quella sede, dovra' esibire: la presente lettera di convocazione, 4 foto tessera a colori a fondo bianco, Passaporto originale e valido, permesso di soggiorno in possesso, ricevuta delle poste(I suddetti documenti dovranno essere portati anche al momento del ritiro del Permesso/carta), gli originali relativi alle Copie dei documenti inseriti nel kit, foto dei figli di eta' inferiore anni 14 da inserire sul proprio permesso.

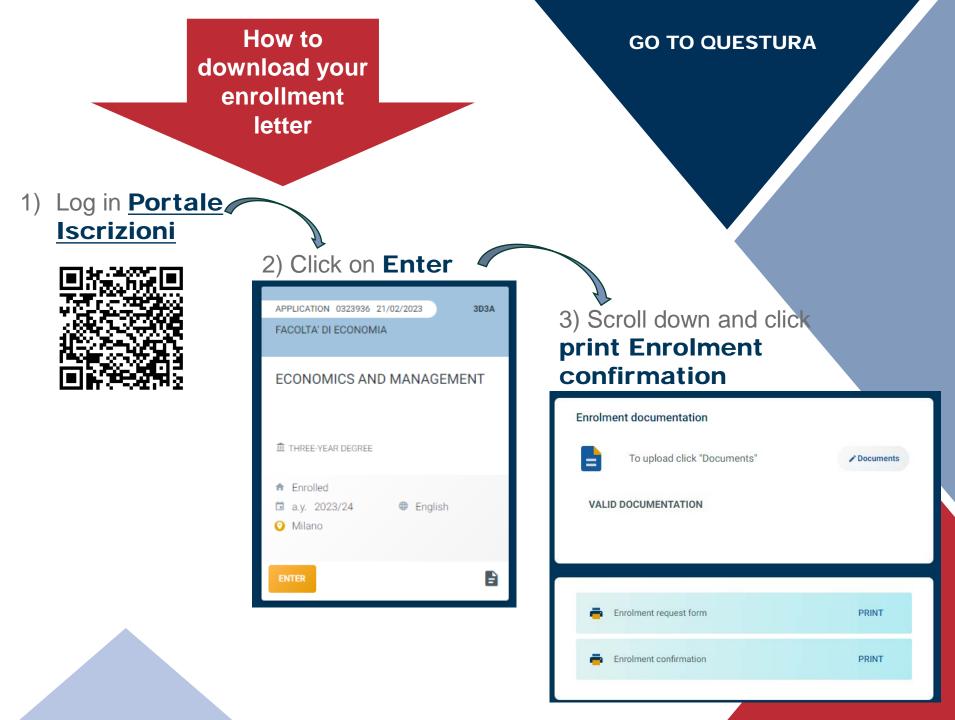
GO TO QUESTURA

WHAT TO BRING AT QUESTURA

- Passport original
- 4 identical passport-sized pictures
- **Receipt** and **appointment letter** given by the post office
- Health insurance contract
- Summary of your pre-enrolment downloaded from Universitaly.it
- Cattolica enrolment confirmation to be downloaded and printed from Portale iscrizione ai corsi
 - **Proof** of accommodation and economic means.



The police officer will take your fingerprints, ask for your Italian phone number and your current living address.



PICK UP YOUR PERMESSO

Q

Cerca

Check the status of your Permit of Stay on the Police website

https://questure.poliziadistato.it/stranieri/



EMERGENZA CORONAVIRUS

[>]ermesso di soggiorno

Lingua selezionata: Italiano	
ftaliano English Español Français Русский المُتريكة	Insert the number
NUMERO PRATICA O ASSICURATA	you find on the «Appointment
Numero pratica o assicurata	letter» named: Codice Istanza or
Invia	Codice Assicurata
	UFFICIO IMMIGRAZIONE
	CODICE ISTANZA :
	CODICE ASSICURATA:

Tutto ciò che devi sapere

PICK UP YOUR PERMESSO

Pick up your Permit of Stay

If the application is complete and approved, you will be notified via SMS when your Permesso is ready to be collected.



SEND YOUR PERMESSO

Provide the permit of stay to Università Cattolica

Bachelor and Master degree students

Send it via iCatt «Request Info» function

YOUR MESSAGES

REQUEST FOR INFORMATION

ARCHIVE Go to your inbox @icatt.it

1 year Specializing Master

Send it to master.universitari@unicatt.it



Where to make copies?





- Any printing and photocopying machine on campus available to students holding Carta Ateneo+
- **Ufficio fotoriproduzione** L.go Gemelli,1 (Before entering the main library on the left)
- Fotocopie Elicopie Copy shop Via Carducci, 3
- Galleria Borrella Copy shop Galleria Borrella, 3





International Admissions Office:



international.admissions@unicatt.it

Via Carducci 28/30, 20123 Milano