

HOW TO APPLY FOR PERMIT OF STAY (PERMESSO DI SOGGIORNO)


ROADMAP

PREPARE THE KIT

SUBMIT THE KIT

GO TO QUESTURA PICK UP YOUR PERMESSO SEND YOUR PERMESSO TO UNI






Modulo 1 Page 1

Write in CAPITAL letters
No special characters
Use a BLACK pen

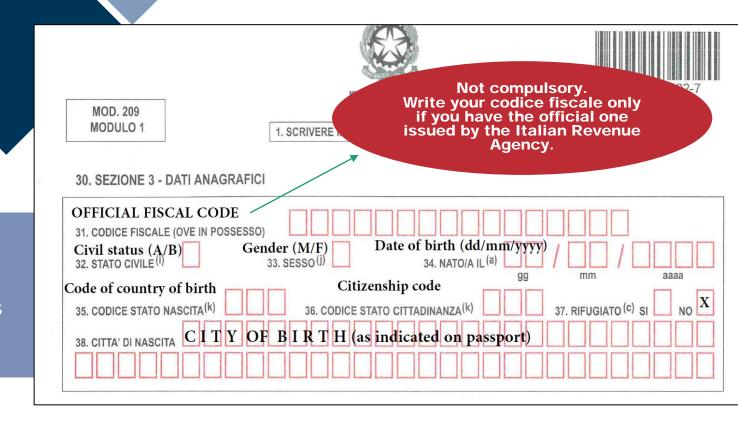
Write SURNAME and NAME AS THEY APPEAR ON PASSPORT. If you have more than one, write all your names/surnames.

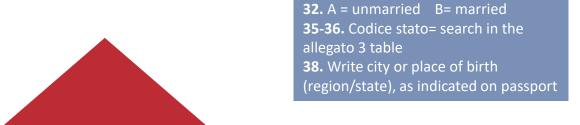


Mod. 209 Modulo 1 - Pagina - 1 di 8

Modulo 1 Page 2

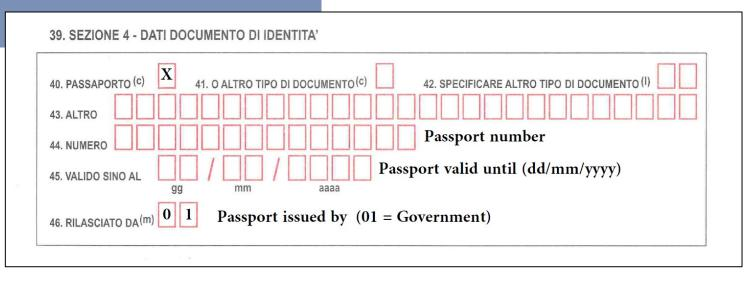
Write in CAPITAL letters No special characters Use a BLACK pen





Modulo 1 Page 2 - YOUR PASSPORT

Write in CAPITAL letters
No special characters
Use a BLACK pen



Modulo 1 Page 2 - YOUR VISA

Write in CAPITAL letters
No special characters
Use a BLACK pen



47. SEZIONE 5 - DATI VISTO (n)

48. DATA DI INGRESSO IN ITALIA gg / mm / aaaa Arrival date in Ita	ly (dd/mm/yyyy)			
49. FRONTIERA				
VISA n° (no first 0) 50. NUMERO VISTO (n) VISA t	ype			
52. INGRESSO SINGOLO (c) X Multiple	entries			
54. ANNOTAZIONI / MOTIVO DEL VISTO DI INGRESSO (n)				
STUDIO				
55. DURATA DEL VISTO (n) VISA duration (n° of days)				
56. VALIDO DAL (n) 57. SINO AL (n) 57. SINO AL (n)				
VISA valid from (dd/mm/yyyy) ^{mm} aaaa to (dd/mm/yyyy) ^{mm} mr	n aaaa			

Students living in Milan

59. TITOLO DI VIAGGIO PER STRANIERO (C)

Thanks to an agreement with the Police in Milan, you will benefit from a fast track procedure if you fill **SEZIONE 7** as below:

60. TITOLO DI VIAGGIO PER APOLIDE (C)

	61. DOCUMENTO DI VIAGGIO PER RIFUGIATO (*)		
	62. PERIODO PER IL QUALE SI CHIEDE IL RINNOVO (0)	63. 1 ANNO(c)	64. 2 ANNI (c)
	65. SEZIONE 7 - RECAPITO IN ITALIA DEL RICHIEDENTE		
Modulo 1 Page 3 - ADDRESS	66. PROVINCIA(b) M I		
N ITALY	M I L A N O		
Write in CAPITAL letters	VIAMERCANTI		
No special characters Jse a BLACK pen	69. NUMERO CIVICO		
	70. SCALA 71. INTERNO	72. CAP	2 0 1 2 1
75. Fill this section only if	E-mail address (optional) 73. INDIRIZZO E-MAIL (FACOLTATIVO) (p)		
you have an Italian mobile			
ohone number.	74. TELEFONO FISSO IN ITALIA (FACOLTATIVO) (p) Italian mobile phone number (if you have it)		

75. TELEFONO CELLULARE IN ITALIA (FACOLTATIVO) (p)

58. SEZIONE 6 - RICHIESTA RINNOVO TITOLO / DOCUMENTO DI VIAGGIO

Students NOT living in Milan

Modulo 1 Page 3 - ADDRESS IN ITALY

Write in CAPITAL letters
No special characters
Use a BLACK pen

75. Fill this section only if you have an Italian mobile phone number.

58. SEZIONE 6 - RICHIESTA RINNOVO TITOLO / DOCUMENTO DI VIAGGIO
59. TITOLO DI VIAGGIO PER STRANIERO (c) 60. TITOLO DI VIAGGIO PER APOLIDE (c) 61. DOCUMENTO DI VIAGGIO PER RIFUGIATO (c)
62. PERIODO PER IL QUALE SI CHIEDE IL RINNOVO (°) 63. 1 ANNO (°) 64. 2 ANNI (°)
65. SEZIONE 7 - RECAPITO IN ITALIA DEL RICHIEDENTE
66. PROVINCIA(b) Code of the province where you are living
67. COMUNE CITY OF RESIDENCE IN ITALY
ADDRESS (road name)
civic number 69. NUMERO CIVICO
numero / lettera
70. SCALA 71. INTERNO ZIP code 72. CAP
E-mail address (optional) 73. INDIRIZZO E-MAIL (FACOLTATIVO) (P)
74. TELEFONO FISSO IN ITALIA (FACOLTATIVO) (p)
Italian mobile phone number (if available) 75. TELEFONO CELLULARE IN ITALIA (FACOLTATIVO) (p)

Should the Police send you any letter, you can indicate the address of our office to make sure your mail does not get lost:

Modulo 1 Page 3 - MAILING ADDRESS

Write in CAPITAL letters
No special characters
Use a BLACK pen

76. SEZIONE 8 - RECAPITO PER EVENTUALI COMUNICAZIONI (q) 77. PRESSO (r) U N I V C U O R E A T T O L D E R O INTERNATIONAL O F F 78. PROVINCIA(b) M I 79. COMUNE MILANO 80. INDIRIZZO ARDUCC 8 3 81, NUMERO CIVICO lettera 2 0 1 2 3 84. CAP 83. INTERNO 82 SCALA Mod. 209 Modulo 1 - Pagina - 3 di 8

Indicate your address according to what you wrote in modulo 1, pag. 3

Bollettino (Payment slip)

Write in capital letters No special characters Use a black pen



Required documents - no originals needed

- Photocopy in black/white of **passport** only pages containing your personal data + the visa
- Summary of your pre-enrolment downloaded from Universitaly.it
- Cattolica Admission Letter
- A €16 revenue stamp (Marca Da Bollo): buy it at any tabaccheria (tobacco shop)
- Photocopy of **health insurance** coverage (at least 1 year)



Purchase a Health Insurance



- Recommended Health Insurance- WAI Italy
- Select "Become a member" and follow the instructions to create an account.
- Select a method of payment:
 - by credit card or Paypal: suggested option;
 - by bank transfer: risky! Lengthy international transfers.
- When W.A.I. gets the payment, the agreement will be available in your Personal area for the download.
- Print the pdf and submit it together with your request for the permit of stay

SUBMIT THE KIT





WHAT TO DO:

- Show your passport
- Submit the envelope (do not seal it!)
- Pay a total of €101,9 (€30 to the post office + €70,46 electronic permit of stay + €1,50 tax)

SUBMIT THE KIT

WHAT YOU WILL RECEIVE:

RECEIPT OF YOUR APPLICATION

Until you receive the residence permit card this is the document proving your right to stay in Italy.

Make copies!



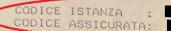
WHAT YOU WILL RECEIVE:

APPOINTMENT LETTER

It indicates the date and time you must go to Questura (Police station)

Do not miss the appointment!

Students who live in Milan and indicated Via Mercanti 8 as their address, will be assigned this appointment location: Questura di Milano - Via Montebello n 26, (MM3 TURATI)



3

WHERE

APPUNTAMENTO PER

UFFICIO : Q.ra MILANO - Ufficio Immigrazione - Sportello Stu

COMUNE : 20121 - MILANO INDIRIZZO : Via Montebello, 26

DATA E DRA: 14/02/2023 12:12

WHEN

TOTALE BOLLETTINI PSE PAGATI INSERITI NEL KIT: 1

MARCA DA BOLLO PRESENTE

Il servizio prevede l'accettazione, la lavorazione e l'inoltro alla Questura competente dell'istanza per il rilascio o rinnovo del PSE.

In caso di smarrimento del plico, il Richiedente avra' diritto ad un ristoro pari al suo valore quantificato in € 50,00.

Il Richiedente dichiara di aver preso visione presso questo Ufficio Postale dell'Informativa privacy ai sensi della normativa vigente, consultabile anche sul Portale Immigrazione https://www.portaleimmigrazione.it

FIRMA DEL RICHIEDENTE



Per essere sottoposto ai rilievi fotodattiloscopici. In quella sede, dovra' esibire: la presente lettera di convocazione, 4 foto tessera a colori a fondo bianco, Passaporto originale e valido, permesso di soggiorno in possesso, ricevuta delle poste(I suddetti documenti dovranno essere portati anche al momento del ritiro del Permesso/carta), gli originali relativi alle Copie dei documenti inseriti nel kit, foto dei figli di eta' inferiore anni 14 da inserire sul proprio permesso.

WHAT TO BRING AT QUESTURA



Passport - original
4 identical passport-sized pictures
Receipt and appointment letter given by the post office
Health insurance contract
Summary of your pre-enrolment downloaded from Universitaly.it
Cattolica enrolment confirmation - to be downloaded and printed from Portale iscrizione ai corsi
Proof of economic means - same rules as visa application
Proof of accommodation - Show a regular rental contract, registered at the Italian Tax Revenue Agency. Otherwise, your host must fill and sign a dichiarazione di ospitalità.

The police office your fingerprin Italian phone no your current live

How to download your enrollment letter

Log in <u>Portale</u>
 <u>Iscrizioni</u>



2) Click on Enter



3) Scroll down and click print Enrolment confirmation

GO TO QUESTURA

Enrolment documentation	
To upload click "Documents"	₽ Documents
VALID DOCUMENTATION	
Enrolment request form	PRINT
Enrolment confirmation	PRINT

Check the status of your Permit of Stay on the Police website

https://questure.poliziadistato.it/stranieri/

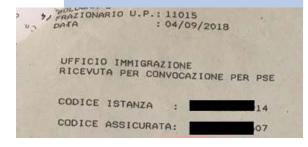


Permesso di soggiorno



Insert the number you find on the «Appointment letter» named:

Codice Istanza or Codice Assicurata





Pick up your Permit of Stay

If the application is complete and approved, you will be notified via SMS when your Permesso is ready to be collected.



SEND YOUR PERMESSO TO UNI

Provide the permit of stay to Università Cattolica



1 year Specializing Master

Send it to master.universitari@unicatt.it



Where to make copies?





- **Ufficio fotoriproduzione** L.go Gemelli,1 (Before entering the main library on the left)
- Fotocopie Elicopie Copy shop Via Carducci, 3
- Galleria Borrella Copy shop Galleria Borrella, 3





International Admissions Office:

international.admissions@unicatt.it Via Carducci 28/30, 20123 Milano

